

BAB IV

HASIL DAN UJI COBA

IV.1 Tampilan Hasil

Berikut adalah tampilan hasil dan pembahasan dari Perancangan Sistem Informasi Akuntansi *Management Fee* Jasa *Outsourcing* Pada PT. Dara Indonesia.

IV.1.1 Halaman Menu Login

Halaman login ini merupakan halaman untuk dapat masuk ke sistem dan mengoperasikannya. Halaman Menu Login dapat dilihat pada gambar IV.1.



Gambar IV.1. Halaman Login

IV.1.2. Halaman Menu Utama

Halaman Menu Utama merupakan halaman untuk menampilkan dan mengelola semua data dalam jasa *Outsourcing*. Halaman Menu Utama dapat dilihat pada gambar IV.2.



Gambar IV.2. Halaman Menu Utama

IV.1.3. Halaman Karyawan

Halaman Karyawan merupakan halaman untuk menampilkan dan mengolah data Karyawan yang ada pada PT. Dara Indonesia. Halaman Karyawan dapat dilihat pada gambar IV.3.



Gambar IV.3. Halaman Karyawan

IV.1.4 Halaman Perusahaan

Halaman Perusahaan merupakan halaman untuk menampilkan dan mengolah data Perusahaan. Halaman Perusahaan dapat dilihat pada gambar IV.4.

The screenshot shows a web application titled 'FormPerusahaan'. It contains a form with the following fields:

- ID Perusahaan: FLT-0001
- Nama Perusahaan: GMP
- NPWP: 03.026.562.3-805.11
- TDP: 230/123/034/567
- Alamat: Jl. Yos Sudarso Medan
- Telepon: 0823456789

On the right side of the form are buttons: New, Simpan, Edit, Update, Hapus, and Keluar. Below the form is a search bar labeled 'Nama Perusahaan' and a table with the following data:

IDPerusahaar	NamaPerusahaan	NPWP	TDP	Alamat	Telepon
FLT-0001	GMP	03.026.562...	230/123/03...	Jl. Yos Sudarso Medan	0823456789
FLT-0002	Musim Mas	03.026.562...	-	Medan	0821345678
FLT-0003	Sinar Mas	03.026.562...	530/023/11...	Medan	062134567
FLT-0004	Deliwork	03.026.562...	-	Medan	0621 3467 46

Gambar IV.4. Halaman Perusahaan

IV.1.5 Halaman Jabatan

Halaman Jabatan merupakan halaman untuk menampilkan dan mengolah data Jabatan. Halaman Jabatan dapat dilihat pada gambar IV.5.

FormJabatan

ID Perusahaan: FLT-0001

Nama Perusahaan: GMP

ID Jabatan: JBT-0006

Gaji Pokok Rp.: 2270000

Jabatan: ADM

Buttons: New, Simpan, Edit, Update, Hapus, Keluar

IDJabatan	Jabatan	IDPerusahaan	GajiPokok
JBT-0001	Helper	FLT-0001	2270000
JBT-0002	supir	FLT-0001	2000000
JBT-0005	Buruh	FLT-0001	2300000
JBT-0006	ADM	FLT-0001	2270000
JBT-0007	SECURITY	FLT-0001	3500000
JBT-0008	CS	FLT-0001	2300000
JBT-0010	SATPAM	FLT-0001	2800000

Gambar IV.5. Halaman Jabatan

IV.1.6. Halaman Kontrak Kerja

Halaman Kontrak Kerja merupakan halaman mengolah dan menampilkan data Kontrak Kerja. Halaman Kontrak Kerja dapat dilihat pada gambar IV.6.

Kontrak Kerja

ID Perusahaan: FLT-0001
Nama Perusahaan: GMP

No Kontrak Kerja: KONTRAK-000000
Tgl Kontrak: 01 Januari 2012
No Induk Karyawan: 201000001
Nama Lengkap: Laksana Shouting
ID Jabatan: 001-0000
Jabatan: ADM
Tgl Akhir Kontrak: 01 Januari 2017
Gaji Pokok Rp: 1270000
Status Kontrak: Baru

NoKontrak Kerja	IDPerusahaan	TglKontrak	NoIndukKaryawan	Jabatan	TglAkhirKontrak	StatusKontrak
KONTRAK-000000	FLT-0001	2012-01-01 00:00	201000001	ADM-0000	2017-01-01 00:00	Baru
KONTRAK-000001	FLT-0001	2014-09-12 22:05	201000000	ADM-0002	2017-01-01 22:05	Baru

Buttons: New, Cancel, Edit, Update, Delete, Refresh, Close

Gambar IV.6. Halaman Kontrak Kerja

IV.1.7. Halaman *Salary Income*

Halaman *Salary Income* merupakan halaman mengolah dan menampilkan data Salary Income. Halaman Salary Income dapat dilihat pada gambar IV.7.

KonSalaryIncome

ID Perusahaan: FLT-0001
Nama Perusahaan: GMP
Bulan/Tahun Salary: Januari 2016

No Salary Income: SALARY-0000001
Tgl Terima: 01 Januari 2017
No Kontrak Kerja: KONTRAK-000000
Gaji Pokok Rp: 1270000
Uang Makan Rp: 200000
Uang Transport Rp: 100000
BPJS Kesehatan: 0 % 150000
BPJS Kesehatan: 0 % 00000
THR Rp: 381000
Gaji Rp: 70000
Ukuran Rp: 70000
KTA Rp: 10000
Pajak Rp: 00000

Tgl Kontrak: 01 Januari 2012
No Induk Karyawan: 201000001
ID Jabatan: 001-0000
Tgl Akhir Kontrak: 01 Januari 2017
Status Kontrak: Baru
Nama Lengkap: Laksana Shouting
Jabatan: ADM

Manajemen Fee: 0 % 00000
PPH 21 Fee: 0 % 22700
PPH 23 Fee: 0 % 4540
Total Salary Rp: 247800
Status Fee: Belum Fee

NoSalaryIncome	TglTerima	IDPerusahaan	Sampai	Sampai Tahun	NoKontrak Kerja	GajiPokok	UangMakan	UangTransport	BPJSKesehatan
SALARY-0000001	2017-01-01 00:00	FLT-0001	Januari	2016	KONTRAK-0001	1270000	200000	100000	150000
SALARY-0000002	2017-01-03 22:05	FLT-0001	Januari	2016	KONTRAK-0002	2000000	0.0000	0.0000	0.0000

Buttons: New, Cancel, Edit, Update, Delete, Refresh, Close

Gambar IV.7. Halaman *Salary Income*

IV.1.8. Halaman *Management Fee*

Halaman *Management Fee* merupakan halaman mengolah dan menampilkan data *Management Fee*. Halaman *Management Fee* dapat dilihat pada gambar IV.8.

The screenshot shows a software interface for managing fees. The top section contains a form with various input fields for fee details. The bottom section displays a table with the following data:

NoSalaryIncome	TglTasme	IDPemasukan	SalaryBulan	SalaryTahun	NoKontrolKas	GajPokok	GajRakur	UangTasme	EFISKotakgaji
1000000000	2017-01-01 00:00:00	FLT-0001	Januari	2017	MDTFRK-0000	2000000	0.0000	0.0000	0.0000

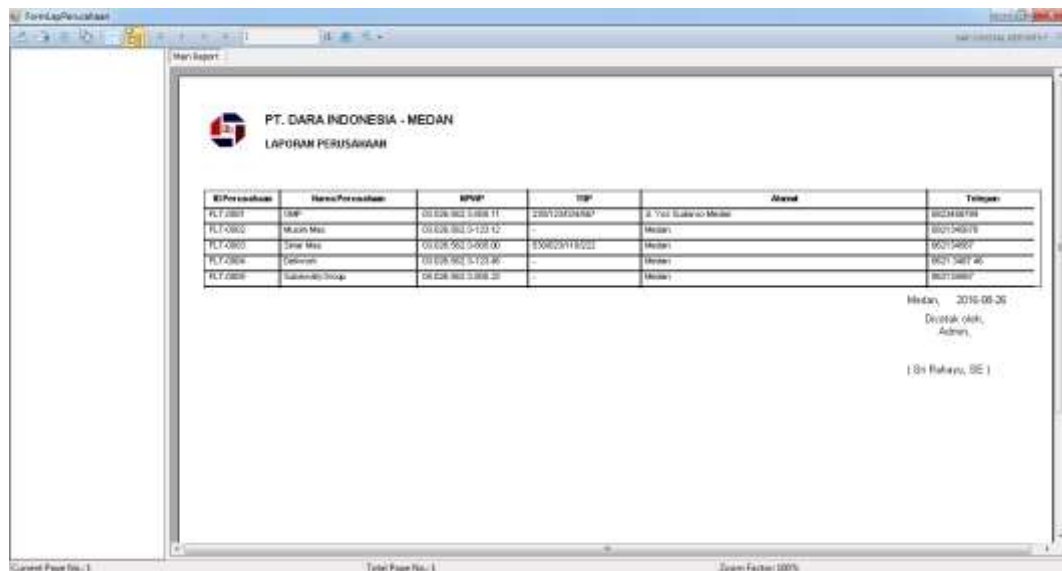
Gambar IV.8. Halaman *Management Fee*

IV.1.9. Halaman Hasil *Fee*

Halaman Hasil *Fee* merupakan halaman mengolah dan menampilkan data *Management Fee*. Halaman Hasil *Fee* dapat dilihat pada gambar IV.9.

IV.1.11. Halaman Laporan Jabatan Per Perusahaan

Laporan Jabatan Per Perusahaan ini bertujuan untuk menampilkan seluruh data Jabatan Per Perusahaan Seperti terlihat pada gambar IV.11 berikut:



ID Perusahaan	Nama Perusahaan	NPWP	URP	Alamat	Telepon
PT. DARA	DARA	00.026.902.0-000.11	200703030000	Jl. Yos Sudarso Medan	061-2400799
PT. DARA	Muara Mui	00.026.902.0-123.12	-	Medan	061-2400799
PT. DARA	Sialit Mui	00.026.902.0-000.00	100803110000	Medan	061-2400799
PT. DARA	Delaman	00.026.902.0-123.30	-	Medan	061-2400799
PT. DARA	Sialit Mui Group	00.026.902.0-000.20	-	Medan	061-2400799

Medan, 2018-08-26
Divisi oleh,
Admin,
(Sri Rahayu, SE)

Current Page No.: 1 Total Page No.: 1 Zoom Factor: 100%

Gambar IV.11. Halaman Laporan Jabatan Per Perusahaan

IV.1.12. Halaman Laporan Kontrak Kerja Per Perusahaan

Laporan Kontrak Kerja Per Perusahaan ini bertujuan untuk menampilkan seluruh data Kontrak Kerja Per Perusahaan. Seperti terlihat pada gambar IV.12. berikut:

No Rekening Bank	Tgl Kredit	No Induk Karyawan	Nama Lengkap	ID Jabatan	Jabatan	Tgl Akhir Kredit	Status Kredit
P-0015944-0000013	2012-01-03 22:00	2016000004	Purno Satrio	-001-0011	Barah	03/01/2017	Batas
P-0015944-0000014	2012-01-03 22:00	2016000005	Wan Masliah	-001-0011	Barah	03/01/2017	Batas
P-0015944-0000015	2012-01-03 22:00	2016000001	Lumena Sihombing	-001-0011	Barah	03/01/2017	Batas
P-0015944-0000016	2012-01-03 22:00	2016000003	Delima Polka	-001-0011	Barah	03/01/2017	Batas
P-0015944-0000017	2012-01-03 22:00	2016000002	Marta	-001-0011	Barah	03/01/2017	Batas

Direktori oleh,
Direktori Utama,

(Drs. Zulhary, MM)


Medan, 2016-09-26

Direktori oleh,
Admin,

(Sri Rahayu, SE)

IV.1.13. Halaman Laporan *Salary Income* Bulanan

Laporan *Salary Income* Bulanan ini bertujuan untuk menampilkan seluruh data *Salary Income* Bulanan. Seperti terlihat pada gambar IV.13 berikut:



PT. DARA INDONESIA - MEDAN
LAPORAN SALARY INCOME

Bulan/Tahun : Agustus 2018

Revisi Perhitungan : 0

Dibuat oleh :

No Salary Income	Tgl Terima	Revisi Perhitungan	Salary Status	No Nomor Revisi	Gaji Pokok	Gaji Mekanik	Gaji Transport	BPJS Kesehatan	BPJS Pensiun	Total Salary Income Rp	Status Pns
SALARY-00000011	15/08/2018	Revisi	Revisi	2018	6.000.000	1.000.000	100.000	201.000	120.000	8.321.000	Revisi Pns
SALARY-00000012	15/08/2018	Revisi	Revisi	2018	6.000.000	1.000.000	100.000	201.000	120.000	8.321.000	Revisi Pns
SALARY-00000013	15/08/2018	Revisi	Revisi	2018	6.000.000	1.000.000	100.000	201.000	120.000	8.321.000	Revisi Pns
SALARY-00000014	15/08/2018	Revisi	Revisi	2018	6.000.000	1.000.000	100.000	201.000	120.000	8.321.000	Revisi Pns
SALARY-00000015	15/08/2018	Revisi	Revisi	2018	6.000.000	1.000.000	100.000	201.000	120.000	8.321.000	Revisi Pns
Total Salary Income Rp										41.644.000	

Dibuat oleh,
Direktur Utama,

(Drs. Zulhair, MD)

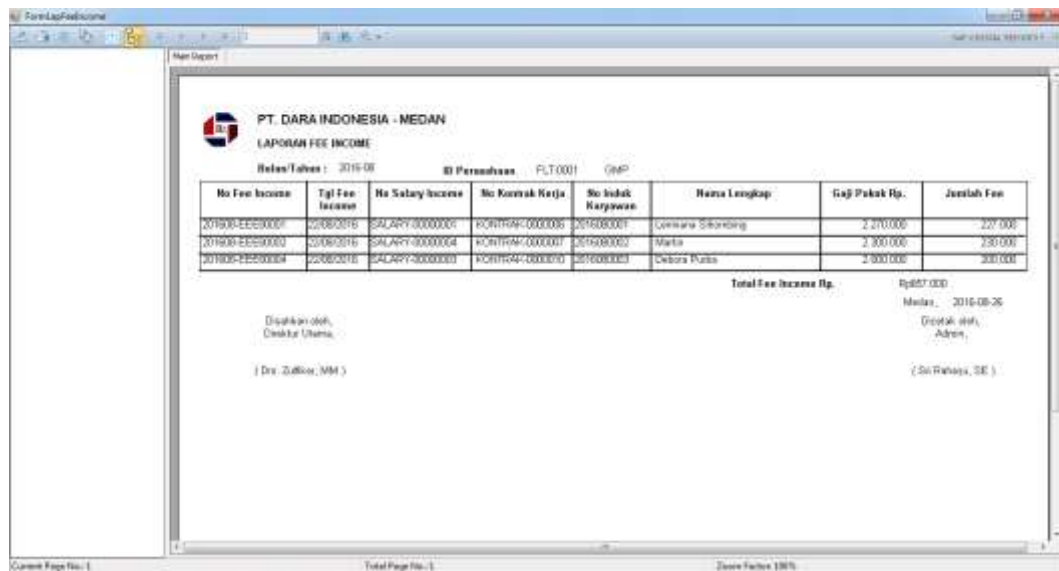
Medan, 2018-08-28

Dibuat oleh,
Admin,

(Sri Rahayu, SE)

IV.1.14. Halaman Laporan *Fee Income* Bulanan

Laporan *Fee Income* Bulanan ini bertujuan untuk menampilkan seluruh data *Fee Income* Bulanan. Seperti terlihat pada gambar IV.14 berikut:



No Fee Income	Tgl Fee Income	No Salary Income	No Kontrak Kerja	No Induk Karyawan	Nama Lengkap	Gaji Pokok Rp.	Jumlah Fee
201608-EES00001	02/08/2016	SALARY-00000001	KONTRAK-00000001	2016080001	Lorena Siberoing	2.270.000	227.000
201608-EES00002	02/08/2016	SALARY-00000004	KONTRAK-00000007	2016080002	Marta	2.300.000	230.000
201608-EES00003	02/08/2016	SALARY-00000003	KONTRAK-00000010	2016080003	Debra Patis	2.000.000	200.000

Total Fee Income Rp. Rp657.000

Medan, 2016-08-26

Diketik oleh: Admin

Ditelaah oleh: (Drs. Zulhas, MM)

Gambar IV.14. Halaman Laporan *Fee Income* Bulanan

IV.1.15. Halaman Laporan Jurnal

Laporan Jurnal ini bertujuan untuk menampilkan seluruh data Jurnal. Seperti terlihat pada gambar IV.15 berikut:

Tagl	No Ref	Keterangan	Debet Rp	Kredit Rp
2016-08-19	SALARY-00000003	Salary Income	2.300.000.000	0
2016-08-19	SALARY-00000002	Salary Income	2.312.880.000	0
2016-08-19	SALARY-00000004	Salary Income	2.300.000.000	0
2016-08-19	SALARY-00000006	Salary Income	2.300.000.000	0
2016-08-19	SALARY-00000007	Salary Income	2.895.400.000	0
2016-08-22	201608-EEB00001	Fee Income	220.000.000	0
2016-08-22	201608-EEB00001	Fee Income	0.000	2.200.000
2016-08-22	201608-EEB00002	Fee Income	2.300.000.000	0
2016-08-22	201608-EEB00002	Fee Income	0.000	2.300.000
2016-08-22	201608-EEB00003	Fee Income	200.000.000	0
2016-08-22	201608-EEB00003	Fee Income	0.000	2.000.000
2016-08-22	201608-EEB00004	Fee Income	300.000.000	0
2016-08-19	SALARY-00000013	Salary Income	3.551.000.000	0
2016-08-19	SALARY-00000014	Salary Income	3.531.000.000	0
2016-08-19	SALARY-00000008	Salary Income	2.955.400.000	0
2016-08-19	SALARY-00000005	Salary Income	2.300.000.000	0
2016-08-22	201608-EEB00004	Fee Income	0.000	2.000.000
2016-08-19	SALARY-00000012	Salary Income	3.541.000.000	0
2016-08-19	SALARY-00000010	Salary Income	2.955.400.000	0
2016-08-19	SALARY-00000011	Salary Income	3.541.000.000	0
2016-08-19	SALARY-00000015	Salary Income	3.551.000.000	0
			8.570.000	38.051.000
			Solusi Khas Pa	29.481.000

Gambar IV.15. Halaman Laporan Jurnal

IV.2 Uji Coba

Hasil rancangan Perancangan Sistem Informasi Akuntansi *Management Fee* Jasa *Outsourcing* Pada PT. Dara Indonesia yang dibuat penulis dapat dengan mudah digunakan.

Dalam pembangunan Sistem Perancangan Sistem Informasi Akuntansi *Management Fee* Jasa *Outsourcing* Pada PT. Dara Indonesia, penulis menggunakan bahasa pemrograman visual studio dan menggunakan *SQL Server 2008 R2* sebagai databasenya. Perintah-perintah yang ada pada program yang penulis buat juga cukup mudah untuk dipahami karena admin atau pengguna hanya perlu mengklik tombol-tombol yang sudah tersedia sesuai kebutuhan.

Alasan di atas dapat menjadi tujuan untuk meningkatkan efektivitas kerja dan bisa lebih memaksimalkan sumber daya yang terkait dengan pengolahan data *Management Fee* pada PT. Dara Indonesia.

IV.2.1 Perangkat Keras (*Hardware*)

Perangkat keras yang dapat digunakan untuk sistem ini antara lain ;

1. Processor Minimal Intel Pentium III
2. Harddisk 20 GB
3. Memory 128 MB
4. Monitor
5. *Keyboard Querty 102 Key*

IV.2.2 Perangkat Lunak (*Software*)

1. Sistem operasi *Microsoft Windows*.
2. SQL Server
3. *Visual Studio 2010*

IV.2.3. Skenario Pengujian

Pada tahap ini akan dilakukan implementasi dan pengujian terhadap sistem yang baru. Tahapan ini dilakukan setelah perancangan selesai dilakukan dan selanjutnya akan diimplementasikan pada bahasa pemrograman yang akan digunakan. Setelah implementasi maka dilakukan pengujian terhadap sistem yang baru untuk mengetahui apakah program yang dibangun sudah sesuai dengan tujuannya atau tidak.

Setelah sistem dianalisis dan didesain secara rinci, maka akan menuju tahap implementasi. Implementasi sistem merupakan tahap meletakkan sistem sehingga siap untuk dioperasikan. Implementasi bertujuan untuk mengkonfirmasi modul-modul perancangan, sehingga pengguna dapat memberi masukan terhadap pengembangan sistem.

Pengujian dengan menggunakan metode *Black Box* testing merupakan tahap pengujian yang memfokuskan kepada persyaratan fungsional perangkat lunak. *Test Case* ini bertujuan untuk menunjukkan fungsi perangkat lunak tentang cara beroprasinya. Teknik pengujian *black-box* berfokus pada domain informasi dari perangkat lunak, dengan melakukan *test case* dengan menpartisi domain input dari suatu program dengan cara yang memberikan cakupan pengujian yang mendalam. Pengujian *black box* didesain untuk mengungkap kesalahan pada persyaratan fungsional tanpa mengabaikan kerja internal dari suatu program.

Dari serangkaian uji coba didapat hasil yang cukup baik. Semua fungsi menu berjalan dengan tepat sesuai dengan perancangan, dan fungsi mouse sebagai penunjuk operasional sistem juga berjalan sesuai dengan rencana. Secara keseluruhan sistem ini sudah layak untuk diujicobakan kepada user. Setelah melakukan uji coba terhadap sistem, maka dapat disimpulkan hasil yang di dapat yaitu :

Tabel IV.1 Hasil Pengujian Black Box

No	Fungsi	Output	Hasil
1.	Pencatatan Karyawan	Data Karyawan tercatat	Sesuai
2.	Pencatatan Perusahaan	Data Perusahaan tercatat	Sesuai
3.	Pencatatan Jabatan	Data Jabatan tercatat	Sesuai
4.	Pencatatan Kontrak Kerja	Data Kontrak Kerja tercatat	Sesuai
5.	Pencatatan <i>Salary Income</i>	Data <i>Salary Income</i> Tercatat	Sesuai
6.	Pencatatan <i>Management Fee</i>	Data <i>Management Fee</i> Tercatat	Sesuai
7.	Laporan	Laporan	Sesuai

Tabel IV.2 Pengujian Sistem Login Admin

Kasus hasil uji (Data normal)				
No	Data masukkan	Yang diharapkan	Pengamatan	Kesimpulan
1.	Username:admin Password:admin Klik tombol login	Form menampilkan masuk untuk bagian admin, sebagai halaman pusat data sistem akuntansi	Dapat masuk ke tampilan utama Admin	[✓] diterima [] ditolak
Kasus hasil uji (Data salah)				
No	Data masukkan	Yang diharapkan	Pengamatan	Kesimpulan
1.	Username:admin Password:Admin Klik tombol login	Tidak dapat login dan masuk kehalaman admin dan pesan error	Pindah ke halaman pesan error	[✓] diterima [] ditolak

Tabel IV.3 Pengujian Sistem data Karyawan

Kasus hasil uji (Data normal)				
No	Data masukkan	Yang diharapkan	Pengamatan	Kesimpulan
1	Tambah data	Data Karyawan yang akan dimasukkan ke dalam database, klik simpan maka Data masuk pada server database	Data Karyawan yang akan dimasukkan ke dalam database, klik simpan maka Data masuk pada server database	[✓] diterima [] ditolak
2	Ubah data	Data Karyawan yang akan diubah di dalam database, klik simpan maka Data pada server	Data Karyawan yang akan dirubah di dalam database, klik simpan maka	[✓] diterima [] ditolak

		Database akan berubah	Data pada server Database akan berubah	
3	Hapus data	Data Karyawan yang akan hapus dari dalam database, klik hapus, maka Data pada server Database akan terhapus	Data Karyawan yang akan terhapus dari dalam database, klik hapus, maka Data pada server Database akan terhapus	[✓] diterima [] ditolak
Kasus hasil uji (Data salah)				
No	Data masukkan	Yang diharapkan	Pengamatan	Kesimpulan
1	Masukkan data tidak sesuai dengan type data	Ada pesan bahwa pengisian data salah	Muncul pesan bahwa pengisian data tidak lengkap	[✓] diterima [] ditolak

Tabel IV.4 Pengujian Sistem Data Perusahaan

Kasus hasil uji (Data normal)				
No	Data masukkan	Yang diharapkan	Pengamatan	Kesimpulan
1	Tambah data	Data Perusahaan yang akan dimasukkan ke dalam database, klik tambah maka Data masuk pada server database	Data Perusahaan yang akan dimasukkan ke dalam database, klik tambah maka Data masuk pada server database	[✓] diterima [] ditolak
2	Ubah data	Data Perusahaan yang akan dirubah di dalam database, klik simpan maka Data pada server Database akan berubah	Data Perusahaan yang akan dirubah di dalam database, klik simpan maka Data pada server Database akan berubah	[✓] diterima [] ditolak
3	Hapus data	Data Perusahaan yang akan hapus dari dalam database, klik hapus, maka Data pada server Database akan terhapus	Data Perusahaan yang akan terhapus dari dalam database, klik hapus, maka Data pada server	[✓] diterima [] ditolak

			Database akan terhapus	
Kasus hasil uji (Data salah)				
No	Data masukkan	Yang diharapkan	Pengamatan	Kesimpulan
	Masukkan data tidak sesuai dengan type data	Ada pesan bahwa pengisian data salah	Muncul pesan bahwa pengisian data tidak lengkap	[✓] diterima [] ditolak

Tabel IV.5 Pengujian Sistem data Jabatan

Kasus hasil uji (Data normal)				
No	Data masukkan	Yang diharapkan	Pengamatan	Kesimpulan
1	Tambah data	Data Jabatan yang akan dimasukkan ke dalam database, klik tambah maka Data masuk pada server database	Data Jabatan yang akan dimasukkan ke dalam database, klik tambah maka Data masuk pada server database	[✓] diterima [] ditolak
2	Ubah data	Data Jabatan yang akan dirubah di dalam database, klik simpan maka Data pada server Database akan berubah	Data Jabatan yang akan dirubah di dalam database, klik simpan maka Data pada server Database akan berubah	[✓] diterima [] ditolak
3	Hapus data	Data Jabatan yang akan hapus dari dalam database, klik hapus, maka Data pada server Database akan terhapus	Data Jabatan yang akan terhapus dari dalam database, klik hapus, maka Data pada server Database akan terhapus	[✓] diterima [] ditolak
Kasus hasil uji (Data salah)				
No	Data masukkan	Yang diharapkan	Pengamatan	Kesimpulan
	Masukkan data tidak sesuai dengan type data	Ada pesan bahwa pengisian data salah	Muncul pesan bahwa pengisian data tidak lengkap	[✓] diterima [] ditolak

Tabel IV.6 Pengujian Sistem Data Kontrak Kerja

Kasus hasil uji (Data normal)				
No	Data masukkan	Yang diharapkan	Pengamatan	Kesimpulan
1	Tambah data	Data Kontrak Kerja yang akan dimasukkan ke dalam database, klik tambah maka Data masuk pada server database	Data Kontrak Kerja yang akan dimasukkan ke dalam database, klik tambah maka Data masuk pada server database	[✓] diterima [] ditolak
2	Ubah data	Data Kontrak Kerja yang akan dirubah di dalam database, klik simpan maka Data pada server Database akan berubah	Data Kontrak Kerja yang akan dirubah di dalam database, klik simpan maka Data pada server Database akan berubah	[✓] diterima [] ditolak
3	Hapus data	Data Kontrak Kerja yang akan hapus dari dalam database, klik hapus, maka Data pada server Database akan terhapus	Data Kontrak Kerja ategori Biaya Variable yang akan terhapus dari dalam database, klik hapus, maka Data pada server Database terhapus	[✓] diterima [] ditolak
Kasus hasil uji (Data salah)				
No	Data masukkan	Yang diharapkan	Pengamatan	Kesimpulan
	Masukkan data tidak sesuai dengan type data	Ada pesan bahwa pengisian data salah	Muncul pesan bahwa pengisian data tidak lengkap	[✓] diterima [] ditolak

Tabel IV.7 Pengujian Sistem Data *Salary Income*

Kasus hasil uji (Data normal)				
No	Data masukkan	Yang diharapkan	Pengamatan	Kesimpulan
1	Tambah data	Data <i>Salary Income</i> yang akan dimasukkan ke dalam database, klik tambah maka Data masuk pada server	Data <i>Salary Income</i> yang akan dimasukkan ke dalam database, klik tambah maka	[✓] diterima [] ditolak

		database	Data masuk pada server database	
2	Ubah data	Data <i>Salary Income</i> yang akan dirubah di dalam database, klik simpan maka Data pada server Database akan berubah	Data <i>Salary Income</i> yang akan dirubah di dalam database, klik simpan maka Data pada server Database akan berubah	[✓] diterima [] ditolak
3	Hapus data	Data <i>Salary Income</i> yang akan hapus dari dalam database, klik hapus, maka Data pada server Database akan terhapus	Data <i>Salary Income</i> yang akan terhapus dari dalam database, klik hapus, maka Data pada server Database terhapus	[✓] diterima [] ditolak
Kasus hasil uji (Data salah)				
No	Data masukkan	Yang diharapkan	Pengamatan	Kesimpulan
	Masukkan data tidak sesuai dengan type data	Ada pesan bahwa pengisian data salah	Muncul pesan bahwa pengisian data tidak lengkap	[✓] diterima [] ditolak

Tabel IV.8 Pengujian Sistem Data *Management Fee*

Kasus hasil uji (Data normal)				
No	Data masukkan	Yang diharapkan	Pengamatan	Kesimpulan
1	Tambah data	Data <i>Management Fee</i> yang akan dimasukkan ke dalam database, klik tambah maka Data masuk pada server database	Data <i>Management Fee</i> yang akan dimasukkan ke dalam database, klik tambah maka Data masuk pada server database	[✓] diterima [] ditolak
2	Ubah data	Data <i>Management Fee</i> yang akan dirubah di dalam database, klik simpan maka Data pada server Database akan berubah	Data <i>Management Fee</i> yang akan dirubah di dalam database, klik simpan maka Data pada server Database akan berubah	[✓] diterima [] ditolak

3	Hapus data	Data <i>Management Fee</i> yang akan hapus dari dalam database, klik hapus, maka Data pada server Database akan terhapus	Data <i>Management Fee</i> yang akan terhapus dari dalam database, klik hapus, maka Data pada server Database terhapus	[✓] diterima [] ditolak
Kasus hasil uji (Data salah)				
No	Data masukkan	Yang diharapkan	Pengamatan	Kesimpulan
	Masukkan data tidak sesuai dengan type data	Ada pesan bahwa pengisian data salah	Muncul pesan bahwa pengisian data tidak lengkap	[✓] diterima [] ditolak

Tabel IV.9 Pengujian Sistem laporan

Kasus hasil uji (Data normal)				
No	Data masukkan	Yang diharapkan	Pengamatan	Kesimpulan
1	Pilih laporan Karyawan	Tampil laporan Karyawan Bahan Baku	Data Karyawan ditampilkan pada laporan Karyawan	[✓] diterima [] ditolak
2	Pilih laporan Perusahaan	Tampil laporan Perusahaan	Data Perusahaan ditampilkan pada laporan Perusahaan	[✓] diterima [] ditolak
3	Pilih laporan Kategori Jabatan	Tampil laporan Jabatan	Data Jabatan ditampilkan pada laporan Jabatan	[✓] diterima [] ditolak
4	Pilih laporan Kontrak Kerja	Tampil Laporan Kontrak Kerja	Data Kontrak Kerja ditampilkan sesuai pada laporan Kontrak Kerja	[✓] diterima [] ditolak
5	Pilih laporan <i>Salary Income</i> Dan menginputkan bulan dan tahun	Tampil laporan <i>Salary Income</i> berdasarkan bulan dan tahun	Data <i>Salary Income</i> ditampilkan sesuai pada laporan <i>Salary Income</i> untuk bulan dan tahun yang ditentukan	[✓] diterima [] ditolak

IV.3 Kelebihan Dan Kekurangan Sistem

Kesimpulan dari hasil uji coba sistem sudah berjalan sebagaimana yang diinginkan pada sistem sudah berjalan sesuai seperti yang diharapkan pada analisa sistem pada pembahasan yang sebelumnya

Adapun yang menjadi kelebihan dari sistem yang akan dirancang yaitu :

1. Pada tahap proses penginputan data dan transaksi dapat dilakukan dengan lebih cepat, tepat, akurat dan efisien serta data dapat tersimpan dengan teratur karena sudah ada sistem basis data (database) untuk menjaga keamanan dari data dan transaksi yang di masukan.
2. Proses pendataan Jasa *Outsourcing* bisa dilakukan sekaligus dan menghasilkan laporan yang akurat.

Adapun kekurangan dari program yang penulis rancang ini antara lain :

1. Aplikasi ini hanya memunculkan data dan transaksi yang berkaitan dengan data *management fee Outsourcing*.
2. Pada Sistem ini belum mencakup sampai ke laporan transaksi perhari yang mungkin bisa dikembangkan lagi oleh penulis-penulis yang akan meneliti di lain waktu dengan metode tertentu.
3. Sistem yang dibuat belum berbasis *online* dan *client server* sehingga laporan tidak dapat dilihat dalam beberapa PC.
4. Sistem yang dirancang oleh penulis hanya memunculkan laporan *management fee outsourcing* tiap periodenya.